

# 家計分析レポート(将来の家計シミュレーション)

【作成者】

えんがわ

2025年4月2日

Rep47592-250402-1200ky

## ■ ご家族の情報

### ● 同一生計のご家族

ご家族	誕生日	年齢	性別
世帯主	1990年1月1日	35歳	男性

ご家族	誕生日	年齢	性別

※上記年齢は、2025年4月2日現在のものです。

### ● 2025年1月時点でお持ちの現預金は、次の通りとします。

※この現預金に対して、毎年0.5%の利息を受け取れるものとします。

現預金 500万円

この現預金が将来に底を尽きてしまわないかを、このレポートで確認していきましょう。

## あなたの家計分析結果

現状から将来にかけての収入と支出の状況、資金繰り(キャッシュフロー)の推移を分析しました。  
次ページより、収入、老後資金、保険、住宅など、項目ごとに分析結果をまとめています。

場合によっては、資金繰り上の問題点が明らかになる場合があります。  
適切な対策を立てるためにも、この分析結果をお役立てください。

## ■ 今後の働き方・年収・退職金について

働き方と年収、退職金は以下の通りです。（※金額は千円の位を四捨五入しているため、1万円程度の差異が生じる場合があります）

### ●世帯主の働き方・年収

働く期間	現在～65歳
働き方	会社員
年収	現時点で500万円。以後、平均的な年収上昇率とする

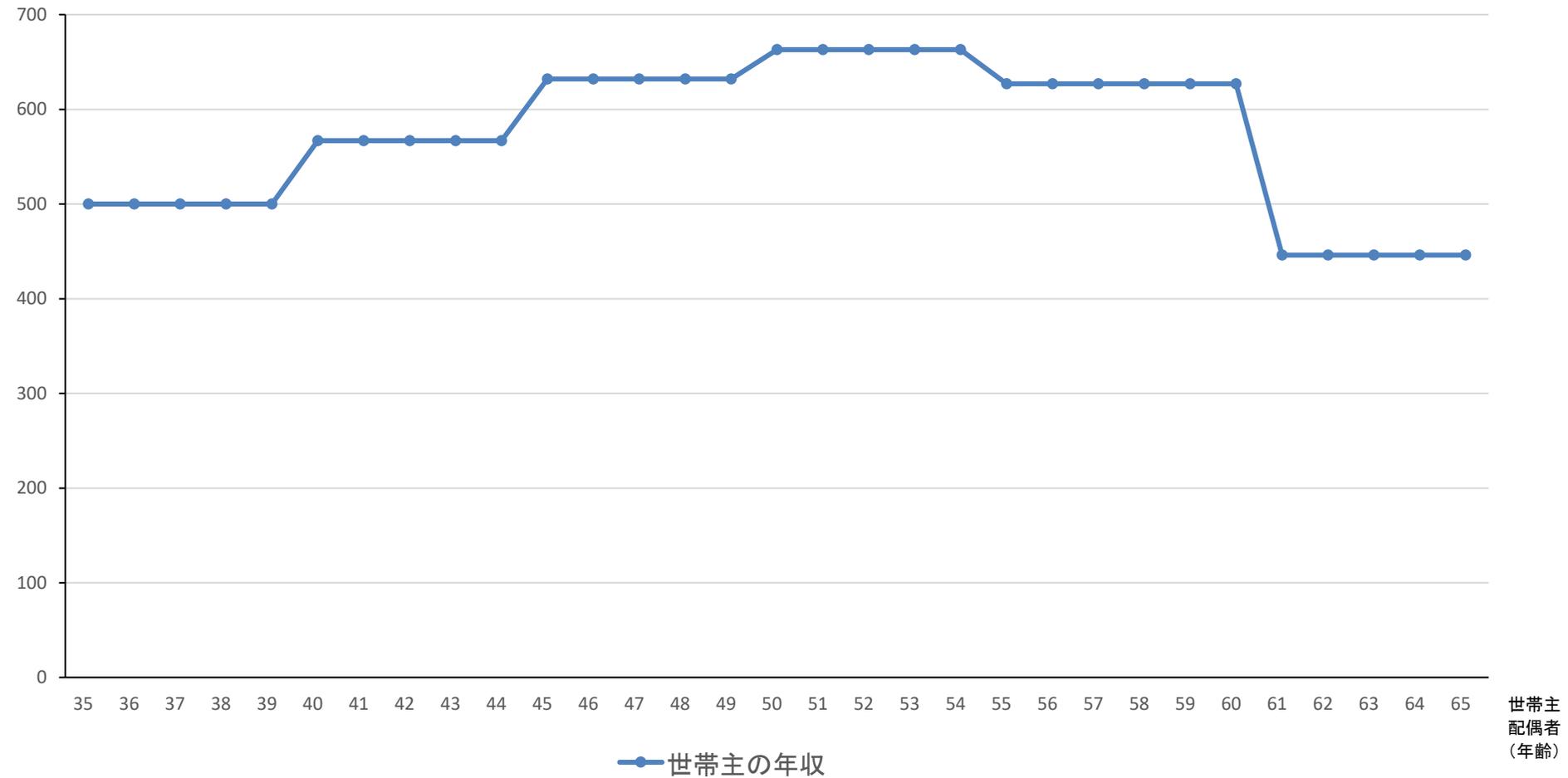
### ●世帯主の退職金

種類	受取年齢	受取金額	所:所得税 住:住民税	手取り額	備考

## ■ 生涯の年収シミュレーション

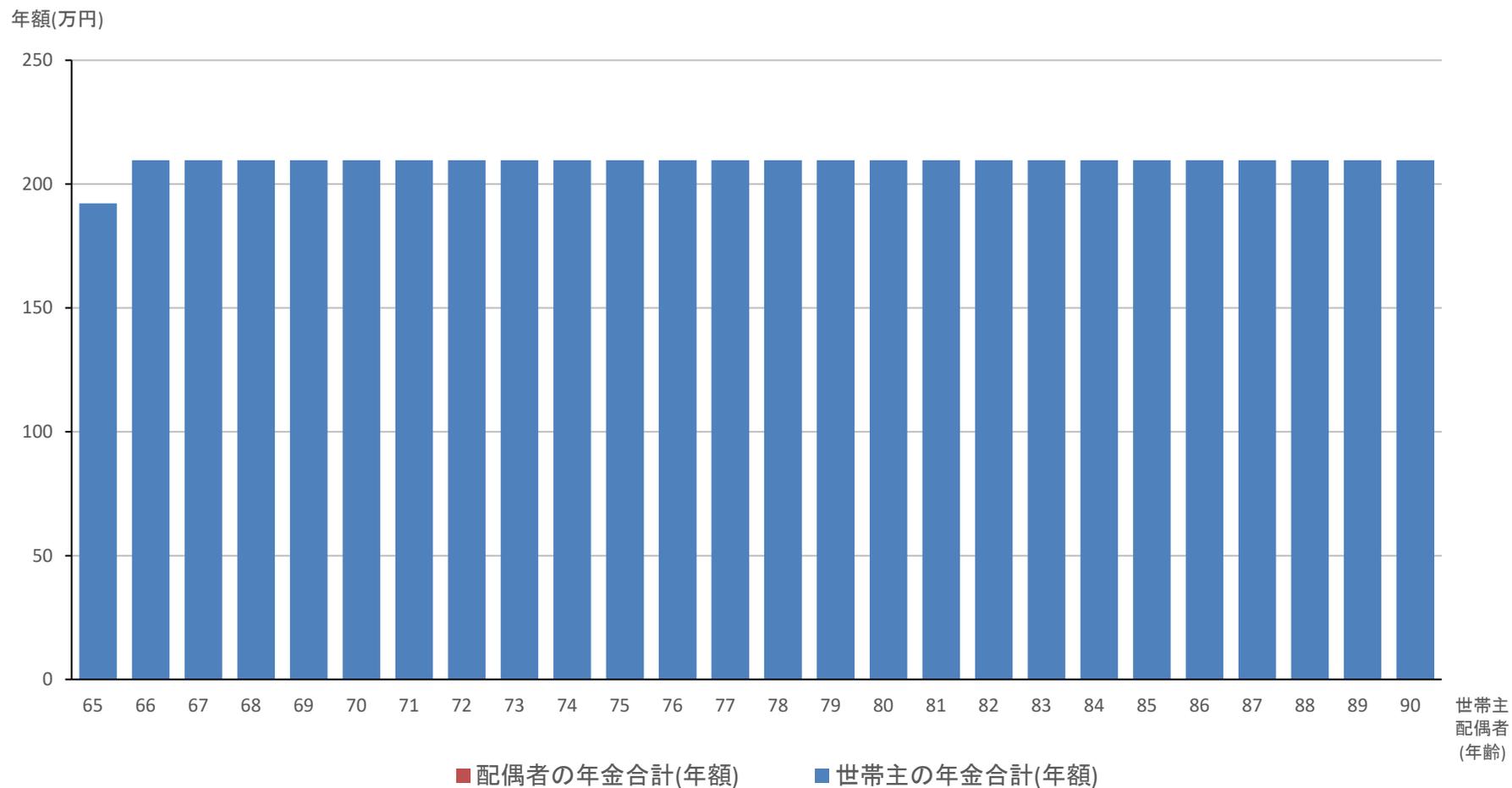
前ページの内容をもとに計算した、年収の推移は次の通りです。  
各年の具体的な年収金額は、あとのキャッシュフロー表のページをご覧ください。

年収(万円)



## ■ 老後の年金収入について

老後の重要な収入源となる年金を、毎年どれくらいもらえるかについて、まとめています。  
各年の詳細な金額と内訳は、次ページでご確認ください。



## ■ 老後の年金収入について(金額詳細)

(金額の単位:万円)

西暦		2055	2056	2057	2058	2059	2060	2061	2062	2063	2064	2065	2066	2067	2068	2069	2070	2071	2072	2073	2074	2075
年齢	世帯主	65	66	67	68	69	70	71	72	73	74	75	76	77	78	79	80	81	82	83	84	85
<b>●公的年金</b>																						
世帯主	基礎年金	74.8	81.6	81.6	81.6	81.6	81.6	81.6	81.6	81.6	81.6	81.6	81.6	81.6	81.6	81.6	81.6	81.6	81.6	81.6	81.6	
	厚生年金(共済年金)	117.4	128.0	128.0	128.0	128.0	128.0	128.0	128.0	128.0	128.0	128.0	128.0	128.0	128.0	128.0	128.0	128.0	128.0	128.0	128.0	
世帯主の年金合計(年額)		192.2	209.6	209.6	209.6	209.6	209.6	209.6	209.6	209.6	209.6	209.6	209.6	209.6	209.6	209.6	209.6	209.6	209.6	209.6	209.6	
配偶者	基礎年金																					
	厚生年金(共済年金)																					
配偶者の年金合計(年額)																						
公的年金合計		192.2	209.6	209.6	209.6	209.6	209.6	209.6	209.6	209.6	209.6	209.6	209.6	209.6	209.6	209.6	209.6	209.6	209.6	209.6	209.6	
1ヶ月あたりの金額		16.0	17.5	17.5	17.5	17.5	17.5	17.5	17.5	17.5	17.5	17.5	17.5	17.5	17.5	17.5	17.5	17.5	17.5	17.5	17.5	

※年金を受け取れる年から2080年までの金額を表示しています。  
 ※表示の年金額は、1か月ごとの金額を、各年ごとに集計した金額となっています。  
 ※世帯主は、公的年金を65歳0ヶ月から受け取るものとします。

## ■ 老後の年金収入について(金額詳細)

(金額の単位:万円)

		西暦	2076	2077	2078	2079	2080	
年齢	世帯主		86	87	88	89	90	合計
<b>●公的年金</b>								
世帯主	基礎年金		81.6	81.6	81.6	81.6	81.6	2,115
	厚生年金(共済年金)		128.0	128.0	128.0	128.0	128.0	3,317
世帯主の年金合計(年額)			209.6	209.6	209.6	209.6	209.6	5,432
配偶者	基礎年金							
	厚生年金(共済年金)							
配偶者の年金合計(年額)								
公的年金合計			209.6	209.6	209.6	209.6	209.6	5,432
1ヶ月あたりの金額			17.5	17.5	17.5	17.5	17.5	

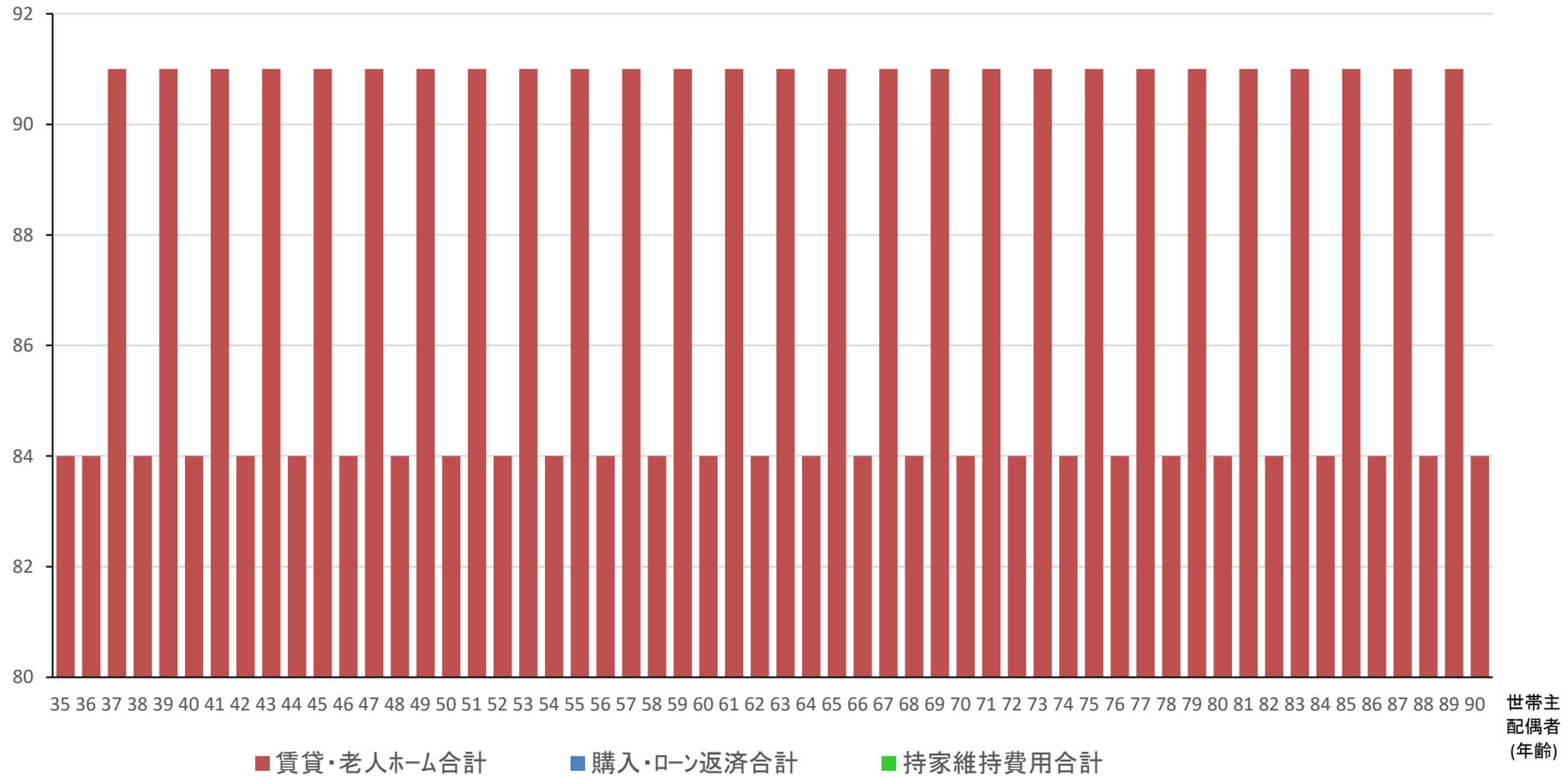
## ■ 住まいのプラン

	説明	
	住まいの種類	賃貸
	居住開始	世帯主35歳 (2025年1月)
	居住終了	以後ずっと
賃貸・ 老人ホーム 持家	家賃(管理費等込)	70,000円
	更新料(火災保険等込)	70,000円(2年ごと)
	購入頭金	
	住宅維持管理費	
火災保険	保険会社	
	保険名	
	保険料	
地震保険	保険料	
初期・ 最終 コスト	初期費用	なし
	退去/売却/処分時費用	
	退去/売却/処分時収入	なし
ローン 返済1	ローンの名称	
	ローン額	
	金利	
	繰上返済	
	ローン諸費用	
	団体信用生命保険	
	ローン契約者	
	住宅ローン控除	

## ■ 住まいにかかる費用

今後の住まいにかかる費用の推移です。  
いつごろ、どれくらい住まいにお金がかかるのかを、把握しておきましょう。  
毎年かかる費用の詳しい内訳と金額は、次ページでご確認ください。

住まい費用  
合計(万円)



## ■ 住まいにかかる費用(金額詳細)

(金額単位: 万円)

西暦	2025	2026	2027	2028	2029	2030	2031	2032	2033	2034	2035	2036	2037	2038	2039	2040	2041	2042	2043	2044	2045	2046	2047
年齢	35	36	37	38	39	40	41	42	43	44	45	46	47	48	49	50	51	52	53	54	55	56	57
家賃(管理費込)	84.0	84.0	84.0	84.0	84.0	84.0	84.0	84.0	84.0	84.0	84.0	84.0	84.0	84.0	84.0	84.0	84.0	84.0	84.0	84.0	84.0	84.0	84.0
更新料(諸費用込)			7.0		7.0		7.0		7.0		7.0		7.0		7.0		7.0		7.0		7.0		7.0
入居時初期費用																							
<b>賃貸・老人ホーム合計</b>	<b>84.0</b>	<b>84.0</b>	<b>91.0</b>	<b>84.0</b>	<b>91.0</b>	<b>84.0</b>	<b>91.0</b>	<b>84.0</b>	<b>91.0</b>	<b>84.0</b>	<b>91.0</b>	<b>84.0</b>	<b>91.0</b>	<b>84.0</b>	<b>91.0</b>	<b>84.0</b>	<b>91.0</b>	<b>84.0</b>	<b>91.0</b>	<b>84.0</b>	<b>91.0</b>	<b>84.0</b>	<b>91.0</b>
住宅購入頭金																							
住宅取得諸費用																							
住宅ローン諸費用																							
住宅ローン返済額																							
住宅ローン繰上返済																							
繰上返済手数料																							
<b>購入・ローン返済合計</b>																							
住宅維持管理費																							
火災保険料																							
地震保険料																							
売却/処分時費用																							
<b>持家維持費用合計</b>																							
<b>住宅費合計</b>	<b>84.0</b>	<b>84.0</b>	<b>91.0</b>	<b>84.0</b>	<b>91.0</b>	<b>84.0</b>	<b>91.0</b>	<b>84.0</b>	<b>91.0</b>	<b>84.0</b>	<b>91.0</b>	<b>84.0</b>	<b>91.0</b>	<b>84.0</b>	<b>91.0</b>	<b>84.0</b>	<b>91.0</b>	<b>84.0</b>	<b>91.0</b>	<b>84.0</b>	<b>91.0</b>	<b>84.0</b>	<b>91.0</b>
世帯主の年収	500.0	500.0	500.0	500.0	500.0	567.0	567.0	567.0	567.0	567.0	632.0	632.0	632.0	632.0	632.0	663.0	663.0	663.0	663.0	663.0	627.0	627.0	627.0
配偶者の年収																							
世帯主老後年金																							
配偶者老後年金																							
<b>収入合計</b>	<b>500.0</b>	<b>500.0</b>	<b>500.0</b>	<b>500.0</b>	<b>500.0</b>	<b>567.0</b>	<b>567.0</b>	<b>567.0</b>	<b>567.0</b>	<b>567.0</b>	<b>632.0</b>	<b>632.0</b>	<b>632.0</b>	<b>632.0</b>	<b>632.0</b>	<b>663.0</b>	<b>663.0</b>	<b>663.0</b>	<b>663.0</b>	<b>663.0</b>	<b>627.0</b>	<b>627.0</b>	<b>627.0</b>
<b>収入に占める住宅費</b>	<b>17%</b>	<b>17%</b>	<b>18%</b>	<b>17%</b>	<b>18%</b>	<b>15%</b>	<b>16%</b>	<b>15%</b>	<b>16%</b>	<b>15%</b>	<b>14%</b>	<b>13%</b>	<b>14%</b>	<b>13%</b>	<b>14%</b>	<b>13%</b>	<b>14%</b>	<b>13%</b>	<b>14%</b>	<b>13%</b>	<b>15%</b>	<b>13%</b>	<b>15%</b>

## ■ 住まいにかかる費用(金額詳細)

(金額単位:万円)

西暦	2048	2049	2050	2051	2052	2053	2054	2055	2056	2057	2058	2059	2060	2061	2062	2063	2064	2065	2066	2067	2068	2069	2070
年齢	58	59	60	61	62	63	64	65	66	67	68	69	70	71	72	73	74	75	76	77	78	79	80
家賃(管理費込)	84.0	84.0	84.0	84.0	84.0	84.0	84.0	84.0	84.0	84.0	84.0	84.0	84.0	84.0	84.0	84.0	84.0	84.0	84.0	84.0	84.0	84.0	84.0
更新料(諸費用込)		7.0		7.0		7.0		7.0		7.0		7.0		7.0		7.0		7.0		7.0		7.0	
入居時初期費用																							
<b>賃貸・老人ホーム合計</b>	<b>84.0</b>	<b>91.0</b>	<b>84.0</b>	<b>91.0</b>	<b>84.0</b>	<b>91.0</b>	<b>84.0</b>	<b>91.0</b>	<b>84.0</b>	<b>91.0</b>	<b>84.0</b>	<b>91.0</b>	<b>84.0</b>	<b>91.0</b>	<b>84.0</b>	<b>91.0</b>	<b>84.0</b>	<b>91.0</b>	<b>84.0</b>	<b>91.0</b>	<b>84.0</b>	<b>91.0</b>	<b>84.0</b>
住宅購入頭金																							
住宅取得諸費用																							
住宅ローン諸費用																							
住宅ローン返済額																							
住宅ローン繰上返済																							
繰上返済手数料																							
<b>購入・ローン返済合計</b>																							
住宅維持管理費																							
火災保険料																							
地震保険料																							
売却/処分時費用																							
<b>持家維持費用合計</b>																							
<b>住宅費合計</b>	<b>84.0</b>	<b>91.0</b>	<b>84.0</b>	<b>91.0</b>	<b>84.0</b>	<b>91.0</b>	<b>84.0</b>	<b>91.0</b>	<b>84.0</b>	<b>91.0</b>	<b>84.0</b>	<b>91.0</b>	<b>84.0</b>	<b>91.0</b>	<b>84.0</b>	<b>91.0</b>	<b>84.0</b>	<b>91.0</b>	<b>84.0</b>	<b>91.0</b>	<b>84.0</b>	<b>91.0</b>	<b>84.0</b>
世帯主の年収	627.0	627.0	627.0	446.0	446.0	446.0	446.0	446.0															
配偶者の年収																							
世帯主老後年金									192.2	209.6	209.6	209.6	209.6	209.6	209.6	209.6	209.6	209.6	209.6	209.6	209.6	209.6	209.6
配偶者老後年金																							
<b>収入合計</b>	<b>627.0</b>	<b>627.0</b>	<b>627.0</b>	<b>446.0</b>	<b>446.0</b>	<b>446.0</b>	<b>446.0</b>	<b>638.2</b>	<b>209.6</b>	<b>209.6</b>	<b>209.6</b>	<b>209.6</b>	<b>209.6</b>	<b>209.6</b>	<b>209.6</b>	<b>209.6</b>	<b>209.6</b>	<b>209.6</b>	<b>209.6</b>	<b>209.6</b>	<b>209.6</b>	<b>209.6</b>	<b>209.6</b>
<b>収入に占める住宅費</b>	<b>13%</b>	<b>15%</b>	<b>13%</b>	<b>20%</b>	<b>19%</b>	<b>20%</b>	<b>19%</b>	<b>14%</b>	<b>40%</b>	<b>43%</b>	<b>40%</b>	<b>43%</b>	<b>40%</b>	<b>43%</b>	<b>40%</b>	<b>43%</b>	<b>40%</b>	<b>43%</b>	<b>40%</b>	<b>43%</b>	<b>40%</b>	<b>43%</b>	<b>40%</b>

## ■ 住まいにかかる費用(金額詳細)

(金額単位: 万円)

西暦		2071	2072	2073	2074	2075	2076	2077	2078	2079	2080	合計
年齢	世帯主	81	82	83	84	85	86	87	88	89	90	
家賃(管理費込)		84.0	84.0	84.0	84.0	84.0	84.0	84.0	84.0	84.0	84.0	4,704
更新料(諸費用込)		7.0		7.0		7.0		7.0		7.0		189
入居時初期費用												
<b>賃貸・老人ホーム合計</b>		<b>91.0</b>	<b>84.0</b>	<b>91.0</b>	<b>84.0</b>	<b>91.0</b>	<b>84.0</b>	<b>91.0</b>	<b>84.0</b>	<b>91.0</b>	<b>84.0</b>	<b>4,893</b>
住宅購入頭金												
住宅取得諸費用												
住宅ローン諸費用												
住宅ローン返済額												
住宅ローン繰上返済												
繰上返済手数料												
<b>購入・ローン返済合計</b>												
住宅維持管理費												
火災保険料												
地震保険料												
売却/処分時費用												
<b>持家維持費用合計</b>												
<b>住宅費合計</b>		<b>91.0</b>	<b>84.0</b>	<b>91.0</b>	<b>84.0</b>	<b>91.0</b>	<b>84.0</b>	<b>91.0</b>	<b>84.0</b>	<b>91.0</b>	<b>84.0</b>	<b>4,893</b>

世帯主の年収												17,802
配偶者の年収												
世帯主老後年金		209.6	209.6	209.6	209.6	209.6	209.6	209.6	209.6	209.6	209.6	5,432
配偶者老後年金												
<b>収入合計</b>		<b>209.6</b>	<b>209.6</b>	<b>209.6</b>	<b>209.6</b>	<b>209.6</b>	<b>209.6</b>	<b>209.6</b>	<b>209.6</b>	<b>209.6</b>	<b>209.6</b>	<b>23,234</b>
<b>収入に占める住宅費</b>		<b>43%</b>	<b>40%</b>	<b>43%</b>	<b>40%</b>	<b>43%</b>	<b>40%</b>	<b>43%</b>	<b>40%</b>	<b>43%</b>	<b>40%</b>	<b>21%</b>



## ■ 現在加入中、今後加入予定の保険一覧

保険 基本 情報	(会社名)	登録された保険は ありません
	保険商品名	
	保険種類	
	契約者	
	被保険者	
	契約開始	
	保険料	
	保険料払込期間	
死亡 保障	死亡保険金受取人	
	保険期間	
	死亡保険金額	
個人 年金	年金受取人	
	年金受取額	
	受取開始	
	受取期間	
満期 保険金	受取金額	
	受取時期	
一時金		
メモ		



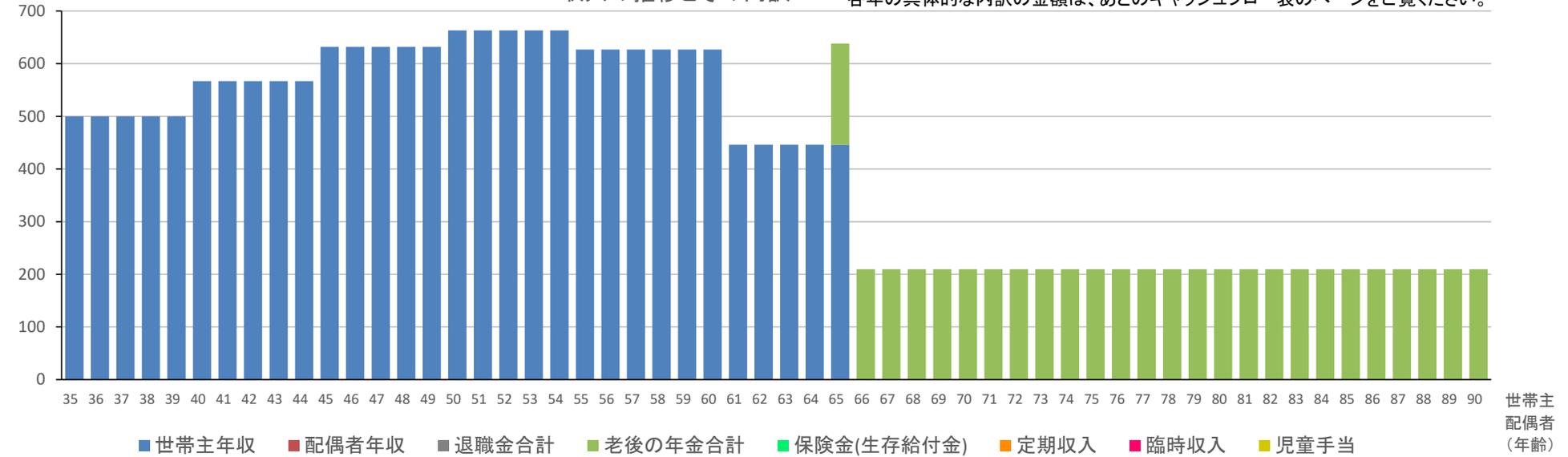


## ■ 将来の収入と支出の推移グラフ

収入合計(万円)

収入の推移とその内訳

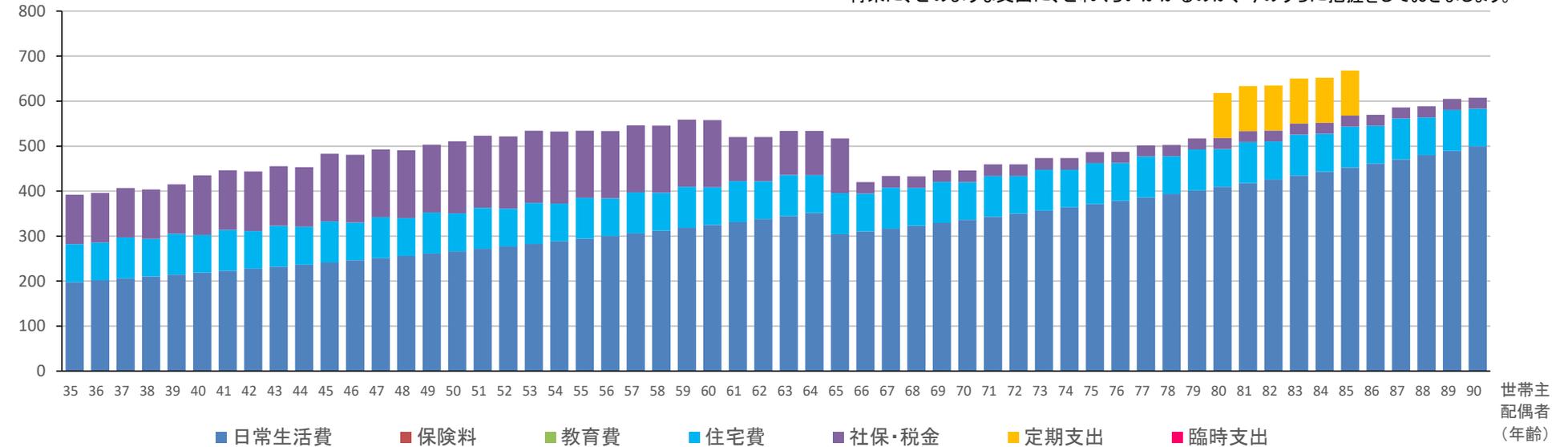
人生において、どのような収入・支出が多いのか、色の多さで直感的に確認できます。各年の具体的な内訳の金額は、あとのキャッシュフロー表のページをご覧ください。



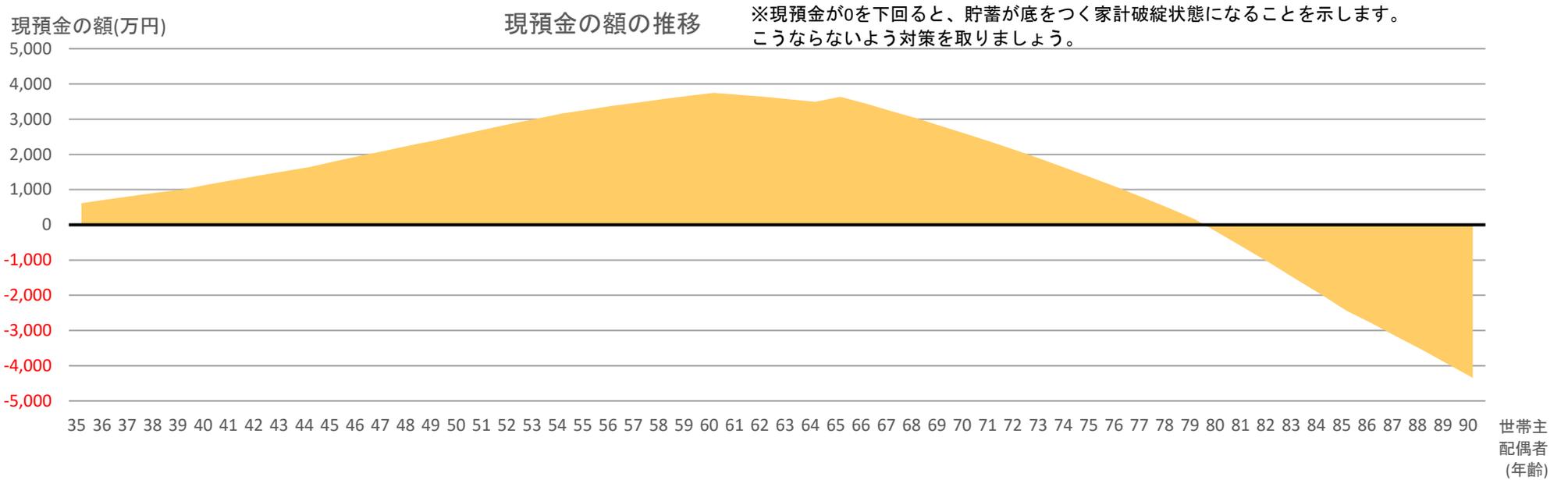
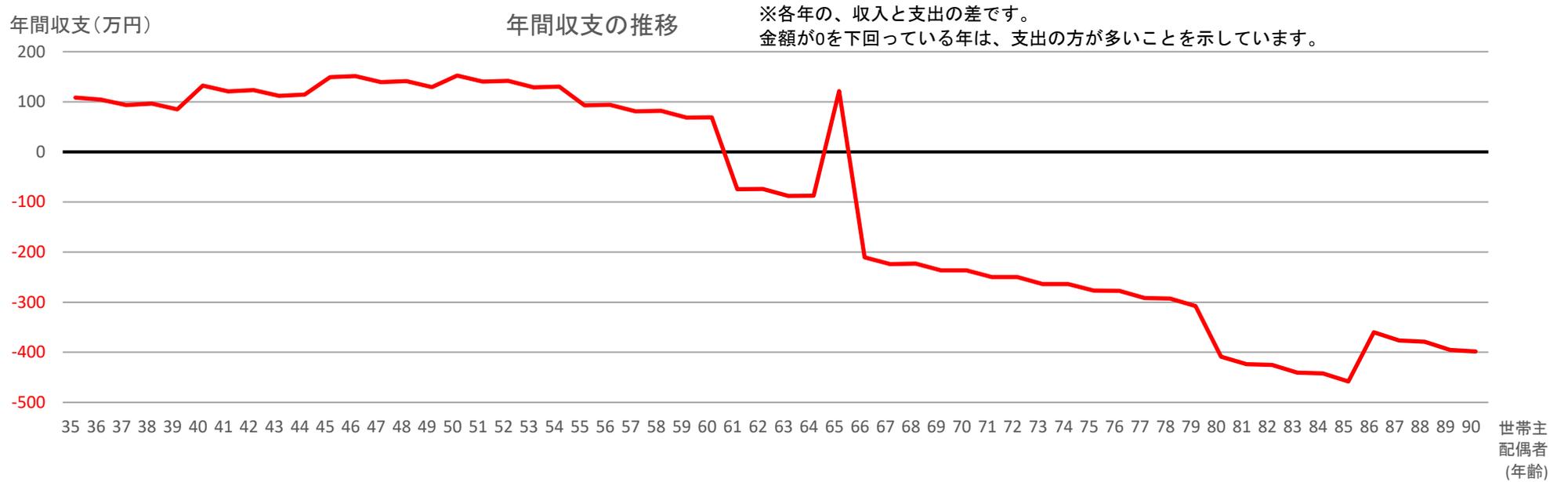
支出合計(万円)

支出の推移とその内訳

将来に、どのような支出に、どれくらいかかるのか、今のうちに把握しておきましょう。



## ■ 年間収支と現預金額



## ■ キャッシュフロー表(将来の予測収支)

(金額の単位:万円)

※小数点以下第1位を四捨五入して表示しているため、合計値に若干の差異が生じる場合があります。

西暦		2025	2026	2027	2028	2029	2030	2031	2032	2033	2034	2035	2036	2037	2038	2039	2040	2041	2042	2043	2044	
年齢	世帯主	35	36	37	38	39	40	41	42	43	44	45	46	47	48	49	50	51	52	53	54	
年初の現預金の額		500	611	718	815	915	1,004	1,142	1,268	1,398	1,516	1,638	1,795	1,956	2,105	2,257	2,397	2,562	2,714	2,869	3,013	
勤労 収入	世帯主年収	500	500	500	500	500	567	567	567	567	567	632	632	632	632	632	663	663	663	663	663	
	配偶者年収																					
	退職金合計																					
年金	老後の年金合計																					
その 他の 収入	保険金(生存給付金)																					
	定期収入																					
	臨時収入																					
	児童手当																					
収入合計(A)		500	500	500	500	500	567	567	567	567	567	632	632	632	632	632	663	663	663	663	663	
3大 支出	保険料																					
	教育費																					
	住宅費	84	84	91	84	91	84	91	84	91	84	91	84	91	84	91	84	91	84	91	84	84
その 他の 支出	日常生活費	198	202	206	210	214	219	223	227	232	237	241	246	251	256	261	267	272	277	283	288	
	定期支出																					
	臨時支出																					
社保 税金	社会保険料	71	71	71	71	71	85	85	85	85	85	95	95	95	95	95	100	100	100	100	100	100
	所得税・住民税等	39	39	39	39	39	47	47	47	47	47	55	55	55	55	55	60	60	60	60	60	60
支出合計(B)		392	396	407	404	415	435	446	444	455	453	483	481	493	491	503	511	523	521	534	533	
年間収支(A-B)		108	104	93	96	85	132	121	123	112	114	149	151	139	141	129	152	140	142	129	130	
資産運用:投資額(C)																						
資産運用:取り崩し額(D)																						
現預金の増減(A-B-C+D)		108	104	93	96	85	132	121	123	112	114	149	151	139	141	129	152	140	142	129	130	
現預金の利息		3	3	4	4	5	5	6	6	7	8	8	9	10	11	11	12	13	14	14	15	
年末の現預金の額		611	718	815	915	1,004	1,142	1,268	1,398	1,516	1,638	1,795	1,956	2,105	2,257	2,397	2,562	2,714	2,869	3,013	3,158	

## ■ キャッシュフロー表(将来の予測収支)

(金額の単位:万円)

西暦		2045	2046	2047	2048	2049	2050	2051	2052	2053	2054	2055	2056	2057	2058	2059	2060	2061	2062	2063	2064
年齢	世帯主	55	56	57	58	59	60	61	62	63	64	65	66	67	68	69	70	71	72	73	74
年初の現預金の額		3,158	3,267	3,377	3,474	3,573	3,660	3,747	3,691	3,635	3,565	3,494	3,633	3,440	3,232	3,024	2,801	2,578	2,340	2,101	1,846
勤労 収入	世帯主年収	627	627	627	627	627	627	446	446	446	446	446									
	配偶者年収																				
	退職金合計																				
年金	老後の年金合計											192	210	210	210	210	210	210	210	210	210
その 他の 収入	保険金(生存給付金)																				
	定期収入																				
	臨時収入																				
	児童手当																				
収入合計(A)		627	627	627	627	627	627	446	446	446	446	638	210	210	210	210	210	210	210	210	210
3大 支出	保険料																				
	教育費																				
	住宅費	91	84	91	84	91	84	91	84	91	84	91	84	91	84	91	84	91	84	91	84
その 他の 支出	日常生活費	294	300	306	312	319	325	331	338	345	352	304	310	317	323	329	336	343	350	357	364
	定期支出																				
	臨時支出																				
社保 税金	社会保険料	94	94	94	94	94	94	67	67	67	67	76	20	20	20	20	20	20	20	20	20
	所得税・住民税等	55	55	55	55	55	55	31	31	31	31	46	6	6	6	6	6	6	6	6	6
支出合計(B)		534	533	546	545	559	558	520	520	534	534	517	420	433	433	446	446	459	459	473	473
年間収支(A-B)		93	94	81	82	68	69	-74	-74	-88	-88	121	-211	-224	-223	-237	-236	-250	-250	-264	-264
資産運用:投資額(C)																					
資産運用:取り崩し額(D)																					
現預金の増減(A-B-C+D)		93	94	81	82	68	69	-74	-74	-88	-88	121	-211	-224	-223	-237	-236	-250	-250	-264	-264
現預金の利息		16	16	17	17	18	18	18	18	18	17	17	17	16	15	14	13	12	10	9	8
年末の現預金の額		3,267	3,377	3,474	3,573	3,660	3,747	3,691	3,635	3,565	3,494	3,633	3,440	3,232	3,024	2,801	2,578	2,340	2,101	1,846	1,590

## ■ キャッシュフロー表(将来の予測収支)

(金額の単位:万円)

西暦		2065	2066	2067	2068	2069	2070	2071	2072	2073	2074	2075	2076	2077	2078	2079	2080	
年齢	世帯主	75	76	77	78	79	80	81	82	83	84	85	86	87	88	89	90	合計
年初の現預金の額		1,590	1,320	1,047	759	469	162	-246	-670	-1,095	-1,536	-1,978	-2,436	-2,796	-3,173	-3,552	-3,947	
勤労 収入	世帯主年収																	17,802
	配偶者年収																	
	退職金合計																	
年金	老後の年金合計	210	210	210	210	210	210	210	210	210	210	210	210	210	210	210	210	5,432
その 他の 収入	保険金(生存給付金)																	
	定期収入																	
	臨時収入																	
	児童手当																	
収入合計(A)		210	210	210	210	210	210	210	210	210	210	210	210	210	210	210	210	23,234
3大 支出	保険料																	
	教育費																	
	住宅費	91	84	91	84	91	84	91	84	91	84	91	84	91	84	91	84	4,893
その 他の 支出	日常生活費	371	378	386	394	402	410	418	426	435	443	452	461	471	480	490	499	18,279
	定期支出						100	100	100	100	100	100						600
	臨時支出																	
社保 税金	社会保険料	19	19	19	19	19	19	19	19	19	19	19	19	19	19	19	19	3,144
	所得税・住民税等	6	6	6	6	6	6	6	6	6	6	6	6	6	6	6	6	1,655
支出合計(B)		487	487	501	502	517	618	633	635	650	652	668	570	586	588	605	608	28,570
年間収支(A-B)		-277	-277	-292	-293	-307	-409	-424	-425	-441	-442	-458	-360	-376	-379	-395	-398	-5,336
資産運用:投資額(C)																		
資産運用:取り崩し額(D)																		
現預金の増減(A-B-C+D)		-277	-277	-292	-293	-307	-409	-424	-425	-441	-442	-458	-360	-376	-379	-395	-398	-5,336
現預金の利息		7	5	4	2	1												490
年末の現預金の額		1,320	1,047	759	469	162	-246	-670	-1,095	-1,536	-1,978	-2,436	-2,796	-3,173	-3,552	-3,947	-4,345	